تدوین چرخه عمر دانشگاه- رویکرد فازی

عادل اَذر '*، فرزانه خسروانی ، رضا جلالی و عادل دهدشتی ٔ

چکیده

رقابت شدید دانشگاهها و تلاشهای آنها در ارائه خدمات با بالاترین کیفیت به منظور دستیابی به جایگاه و اعتبار بینالمللی بالاتر باعث شده است تا این مؤسسات به رویکردی جامع، که بتواند عملکرد مؤسسه را ارزیابی کند، نیاز داشته باشند. طراحی و استقرار نظام ارزیابی از نیازهای ضروری یک سازمان برای تعیین میزان دستیابی به اهداف است و میتواند به شناسایی چرخه عمر آن کمک کند. شناسایی چرخه عمر دانشگاه میتواند به مدیران کمک کند تا به گونهای برنامهریزی کنند که همواره در مرحله رشد و بلوغ خود باقی بمانند، چرا که پس از آن در صورت هدایت و برنامهریزی ناصحیح، دوران پیری سازمان پدیدار و در نهایت، به نابودی سازمان منجر خواهد شد. استفاده از ابزارها و روشهای نوین برای شناسایی چرخه عمر و موقعیت دانشگاهها میتواند در هدایت و مدیریت مراکز آموزش عالی بسیار کارساز باشد. از اینرو، در این پژوهش رویکردی فازی برای شناسایی چرخه عمر دانشگاهها استفاده شد. این پژوهش در دانشگاه تربیت مدرس انجام و چرخه عمر دانشگاه بر اساس چهار منظر آموزش، پژوهش، وجهه بینالملل در سالهای ۱۳۷۰ تا ۱۳۸۰ ترسیم شد. نتایج نشان داد که این دانشگاه در سالهای بعد از آن در مرحله بلوغ قرار داشته است.

كليد واژگان: دانشگاه، چرخه عمر، مديريت، كارايي، تئوري فازي.

مقدمه

ارزیابی عملکرد فرایندی ضروری در هر سازمان است (Cardinaels and Veen-Dirks, 2010). امروزه، نقش نظامهای ارزیابی و نظارت کارآمد در بهبود و تعالی سازمانها کاملاً شناخته شده است. مطالعات انجام شده نشان میدهد که در بسیاری از سازمانهای بزرگ ایرانی، پس از نیاز به نظامهای

۱. استاد گروه مدیریت دانشگاه تربیت مدرس، تهران، ایران.

^{*}مسئول مكاتبات: azara@modares.ac.ir

۲. دانشجوی کارشناسیارشد دانشگاه تربیت مدرس، تهران، ایران: yahoo.com و دانشگاه تربیت مدرس، تهران، ایران

۳. دانشجوی کارشناسیارشد دانشگاه علامه طباطبائی، تهران، ایران: jalali.reza@live.com

۴. دانشجوی کارشناسی ارشد دانشگاه تهران، تهران، ایران: ۱۳۹۰/۳۳ ۱۳۹۰/۳۳
 در بافت مقاله: ۱۳۹۹/۷/۱۹

کارآمد برنامهریزی و تحول، نظامهای ارزیابی و نظارت در اولویت قرار دارند. توجه به تحقق و دستیابی به اهداف و استراتژیها از سوی دستگاههای دولتی که منتج از آرمانها و انتظارات دولت و جامعه است، لزوم شناسایی الگوها و روشهای ارزیابی عملکرد متناسب با این گونه دستگاهها را تأیید می کند Anvari).
(Rostami, 2001).

بدون تردید، مهم ترین سازمانی که می تواند به رشد و پیشرفت جامعه کمک کند، دانشگاه است. دانشگاهها می توانند روحیه خلاقیت، خودباوری، ابتکار و اعتماد به نفس را به جوانان تزریق کنند. سالیانه اعتبارات زیادی به دانشگاهها اختصاص داده می شود، از این رو، حساسیت زیادی در خصوص عملکرد، وضعیت و کیفیت این سازمان در جامعه وجود دارد و ضروری است که از طریق تجزیه و تحلیل دقیق، علل پیدایش ضعف و کاستی در دانشگاهها شناسایی و برای اصلاح آنها پیشنهادهای مؤثر و مناسب ارائه شود تا امکان استقرار نظام آموزشی کارآمد را فراهم سازد. روند توسعه آموزش عالی در چند سال گذشته به صورت کمّی و تک بعدی بوده و از نظر کیفیت مورد بی توجهی قرار گرفته است. نتایج تحقیقات و بررسیهای انجام شده حاکی از آن است که کیفیت آموزش دانشگاهی کشور در سطح مطلوب و قابل قبول بررسیهای انجام شده حاکی از آن است که کیفیت آموزش دانشگاهی کشور در سطح مطلوب و قابل قبول قرار ندارد (Mohammadi, 2004). با انجام دادن ارزیابی می توان به کاستیها و نارساییهای عملیاتی با انجام دادن ارزیابی می توان کیفیت آموزش عالی را شناسایی و برای بهبود آن برنامه ریزی کرد. ارزیابی عملکرد یک دانشگاه فرایندی مداوم است که به نظارت پیوسته به منظور حفظ عملکرد سازمان در سطح عملکرد یک دانشگاه فرایندی مداوم است که به نظارت پیوسته به منظور حفظ عملکرد سازمان در سطح بالایی نیاز دارد (Yuksel and Dagdeviren, 2010).

هر محصول، صنعت، سازمان و کسب و کاری یک دوره عمر دارد؛ بدین معنا که در یک مقطعی از زمان متولد و معرفی می شود، رشد می کند، به مرحله بلوغ می رسد و سپس، مرحله اشباع و در نهایت، پیری و زوال آن فرا خواهد رسید. شناسایی جایگاه سازمان می تواند به مدیران کمک کند تا به گونهای برنامه ریزی کنند که همواره سازمانهای خود را در مرحله رشد و بلوغ نگه دارند. ارزیابی عملکرد دانشگاه تربیت مدرس به شناسایی چرخه عمر این دانشگاه کمک می کند.

دانشگاهها و مؤسسات آموزشعالی همواره بهعنوان بالاترین مراکز اندیشهورزی و تولید علم جامعه محسوب میشوند و با حضور و فعالیت اندیشمندانه متفکران، محققان، دانشپژوهان و دانشجویان در اعتلای علمی و جهت بخشیدن به حرکتهای فکری، اعتقادی، فرهنگی و سیاسی جامعه نقشی اساسی دارند. دانشگاهها بهمنظور انجام دادن وظایف خطیر و پویایی و ارتقای خود به الگو و ابزار مناسبی برای ارزیابی و اطمینان کیفی از روند برنامهها و فرایندهای مربوط و کارایی و اثربخشی دانشآموختگان در بازار مشاغل نیاز دارند. از سوی دیگر، نظام آموزشعالی کشور باید با برنامهریزی دقیق در امور آموزشی، پژوهشی و تربیت نیروی انسانی برای افزایش بهرهوری و استفاده بهینه از سرمایههای موجود در کشور تلاش کند و بیش از پیش نویددهنده شکوفایی و اقتدار علمی و فرهنگی جامعه باشد. ارزیابی عملکرد دانشگاهها می تواند به شناسایی جایگاه آنها در چرخه حیاتشان و در نهایت، به به کارگیری استراتژی

مناسب برای رسیدن به وضعیت مطلوب کمک کند. از این رو، ارائه مدلی برای تحقق این امر ضروری به نظر می رسد. این تحقیق در دانشگاه تربیت مدرس که تنها دانشگاه تحصیلات تکمیلی کشور بهشمار می رود، به منظور پاسخگویی به سؤالات زیر صورت گرفت:

۱. موقعیت فعلی دانشگاه تربیت مدرس در چرخه عمر آن کجاست؟

 ۲. چه توصیهها و استراتژیهایی برای گذر از موقعیت فعلی و رسیدن به موقعیت مطلوب پیشنهاد می شود؟

استفاده از نظامهای ارزیابی بهصورت رسمی به قرن نوزدهم باز میگردد. میتوان گفت که ارزیابی عملکرد همراه با سیر توسعه اندیشههای مدیریت در قالب مکاتبات مدیریت توسعه پیدا کرده است. تغییر و توسعه شاخصهای ارزیابی در قالب ارائه اصول عام و جهانشمول برای ارزیابی سازمانها تا ارائه مدیریت کیفیت فراگیر، سیر توسعه نظامهای ارزیابی را نشان میدهد (Tabarsa, 1999).

ارزیابی عملکرد فرایند قضاوت در باره ارزش عملکرد مشاهده شده است (Cardy, 2004). بهمنظور برخورداری از تصویری جامع از عملکرد شرکتها، به مجموعه متوازنی از شاخصها نیاز است تا بتوان میان عوامل داخلی و خارجی، شاخصهای پولی و شاخصهای مرتبط با ظرفیت تحول و یادگیری سازمانی، شاخصهای و خارجی، شاخصهای فرایندی و همچنین، میان شاخصهای فردی و شاخصهای تیمی تعادل و توازنی منطقی، معقول و مناسب برقرار کرد. از اینرو، مدلهایی برای ارزیابی عملکرد شرکتها ارائه شده است که مهمترین آنها به شرح زیر است:

کارت امتیازی متوازن: یکی از روشهای ارزیابی که کنترل دورهای و سیستماتیک را ممکن میسازد، کارت امتیازی متوازن و است که کاپلان و نورتون آن را ارائه کردند (Kaplan and Norton, 1992). مدل کارت امتیازی متوازن یکی از مهمترین و گستردهترین موضوعات تحقیقاتی در مدیریت و مسابداری است (Huang, 2009). در دهههای اخیر توجه بسیاری از محققان مدیریت استراتژیک و حسابداری مدیریت به تأثیر آن بر برنامهریزی استراتژیک و عملکرد سازمانی بوده است Kaplan and حسابداری مدیریت به تأثیر آن بر برنامهریزی استراتژیک و عملکرد سازمانی کسب و کار را بر حسب شاخصهای عملکردی فراهم میسازد و بنابراین، امکان استقرار ساختار مورد نیاز برای ارزیابی استراتژیک را ایجاد می کند (Herath et al., 2010). کاپلان و نورتون چهار منظر مالی، مشتری، فرایندهای داخلی و رشد و یادگیری را ارائه کردند که لازم است در ارزیابی عملکرد در تعادل باشند. بر اساس رویکرد کارت امتیازی متوازن نه تنها شاخص مالی، بلکه شاخصهای مشتری، فرایندهای داخلی و رشد و یادگیری در فرایند مدیریت استراتژیک در نظر گرفته می شوند. بنابراین، کارت امتیازی متوازن به عنوان به عنوان رند و میریت استراتژیک جایگزین سیستم عملیاتی می شود (Kaplan and Norton, 1996).

^{5.} Balanced Scorecard

مدل تعالی عملکرد اروپایی: بنیاد اروپایی مدیریت کیفیت گرد سال ۱۹۸۸ با ۱۴ عضو اروپایی کار خود را با هدف اعطای جوایز کیفیت به سازمانهای متعالی در سطح اروپا آغاز کرد. جایزه کیفیت اروپا یکی از شناخته شده ترین و معتبر ترین جوایز بین المللی در حال حاضر در جهان به شمار می رود و همین امر سبب شده است که روز به روز به تعداد اعضای بنیاد مدیریت کیفیت اروپا اضافه شود. در حال حاضر، این بنیاد ۸۵۰ عضو اروپایی دارد که در میان اعضای آن سازمانهای بزرگ و کوچک دولتی یا خصوصی و حتی شرکتهای بزرگ چند ملیتی به چشم می خورد. مدل EFQM و گروه عنصر را در پنج دسته معیار توانمندسازها (رهبری، خطمشی و استراتژی، افراد، منابع و فرایندها) و چهار دسته نتایج (نتایج کار، نتایج مشتریان، نتایج جامعه و نتایج کارکنان) در بر می گیرد. توانمندسازها نشان می دهند که یک سازمان چطور باید عمل کند و نتایج بر دستاوردهای ذینفعان و چگونگی ارزیابی آنها تمرکز می کند (Barbosa) و طور باید عمل کند و نتایج بر دستاوردهای ذینفعان و چگونگی ارزیابی آنها تمرکز می کند (Davies, 2008). و دار با بهره گیری از آخرین روش و شیوههای نوین مدیریت برای ارزیابی شوندگان و ارزیابی کنندگان این مدل با بهره گیری دارد.

مدلهای ارزیابی عملکرد مالی بن مدلهای ارزیابی عملکرد مالی از جمله قدیمی ترین و مهم ترین و مهم ترین رویکردهای ارزیابی عملکرد شرکتها و غالباً مبتنی بر صورتهای مالی است. تحلیلهای مالی اطلاعات گرانبهایی را در خصوص روندها، همبستگیها، کیفیت، سود و درآمد هر سهم و در نهایت، نقاط قوت و ضعف سازمان و چگونگی وضعیت مالی آن ارائه می کند (Zairi, 1994). چهار ابزار اصلی این گونه تحلیلها عبارتاند از: تجزیه و تحلیلهای افقی، تجزیه و تحلیلهای عمودی، تجزیه و تحلیلهای روند و تحلیلهای نسبتها (Anvari Rostami, 1999).

مدلهای ارزیابی عملکرد مبتنی بر سنجش بهرهوری^۸: یکی از رویکردهای ارزیابی عملکرد شرکتها ارزیابی عملکرد (Khaki, 1998). مدلهای اندازه گیری بهرهوری با توجه به اهداف و سیاستهای مختلفی که در سطح سازمانها مطرح هستند، بسیار متنوعاند، بهطوری که از سال ۱۹۶۵که اولین مدلهای محاسبه بهرهوری را کندریک – کریمر ارائه کردند، تاکنون افراد و سازمانهای بسیاری در کشورهای گوناگون جهان مدلهای مختلفی به همین منظور ارائه کردهاند. دیدگاهها و روشهای اندازه گیری بهرهوری در سطح سازمان از نظر اقتصاددانان، مهندسان، حسابداران و ریاضیدانان قابل طرح و بررسی است که برخی از مهمترین آنها عبارتاند از: روش شاخصها و نسبتهای مدلهای توابع تولید، رویکرد مطلوبیت، روش نسبتهای مالی و بودجهبندی سرمایهای، روش هزینه واحد و مدلهای ریاضی (Azar and Motameni, 2003).

^{6.} European Foundation for Quality Management

^{7.} Financial Performance Evaluation Models

^{8.} Performance Evaluation Models based on Productivity Measurement

تئوری فازی: منطق فازی عبارت از استدلال با مجموعه فازی است. مجموعههای فازی را ماکس بلک و لطفیزاده ۱ رائه کردند. ابتدا در سال ۱۹۳۷ ماکس بلک، فیلسوف کوانتوم، مقالهای راجع به آنالیز منطق به نام «ابهام» را در مجله علم منتشر کرد که جهان علم و فلسفه مقاله بلک را نادیده گرفت. اگر چنین نمی شد، ما اکنون باید منطق گنگ را به جای منطق فازی بررسی می کردیم. سپس، در سال ۱۹۶۵ لطفیزاده مقالهای با عنوان «مجموعههای فازی $(1 - 1)^{1/3}$ ارائه کرد. در این مقاله او از منطق چند مقداری لوکاسیه ویچ را برای مجموعهها استفاده کرد و نام فازی را برای این مجموعهها بر گزید تا مفهوم فازی را از منطق دودویی دور سازد.

مطابق نظریه مجموعههای قطعی که اساس ریاضیات مدرن را تشکیل میدهد، مجموعه از تعداد معینی از اشیا تشکیل شده است و در این تعریف بر لفظ معین تأکید می شود؛ به عبارت دیگر، هر مجموعه با یک ویژگی خودش تعریف می شود. اگر یک شیء دارای آن ویژگی باشد، عضو مجموعه است و اگر نباشد، عضو مجموعه نیست. مثلاً ویژگی اعداد حقیقی بزرگتر از ۱۰۰ یک ویژگی خوش تعریف است و یک مجموعه را تشکیل می دهد، چرا که به یقین می توان گفت که یک عدد حقیقی آیا بزرگ تر از ۱۰۰ است یا نیست. اما ویژگی اعداد حقیقی نزدیک به ۱۰۰، یک ویژگی روشن، دقیق و خوش تعریف نیست، چرا که به یقین نمی توان گفت که یک عدد حقیقی آیا بزرگ تر از ۱۰۰ خیر. لطفی زاده برای رفع این مشکل پیشنهاد می کند که به هرعدد از مجموعه اعداد حقیقی، عددی از بازه [0,1] به عنوان درجه نزدیکی آن عدد به ۱۰۰ نسبت دهیم. هرچه این عدد به ۱۰۰ نزدیک تر بود، عکس، بازه [0,1] به عنوان درجه نزدیکی آن عدد به ۱۰۰ نسبت دهیم. هرچه این عدد به ۱۰۰ نزدیک تر بود، عدد متناظر برای عضویت آن در گردآیه اعداد حقیقی نزدیک به ۱۰۰ به صفر عدد مورد نظر دورتر از ۱۰۰ بود، درجه عضویت آن در گردآیه اعداد حقیقی نزدیک به ۱۰۰ به صفر نزدیک تر به عدی از دیکتر باشد؛ یعنی با عددی بین صفر و یک درجه عضویت را مشخص می کنیم ایران، روش تحقیق نزدیک به ۱۰۰ به میشود. (Azar and Faraji, پش بازه رامی می شود.

چرخه عمر: پیش بینی چرخه عمر محصول، فناوری و ساختار سازمانی از وظایف جدید علم مدیریت و اقتصاد است (Sadtchenko, 2005). تئوری چرخه عمر سازمان نشان می دهد که سازمانها مثل موجودات زنده یک فرایند توسعه را از زمان رشد تا افول (به عبارت دیگر از زمان تولد تا مرگ) تجربه می کنند (Chen et al., 2010). با استفاده از این مفهوم می توان در باره رشد و تغییر سازمان اندیشید. مقصود از چرخه زندگی این است که یک سازمان روزی به وجود می آید (متولد می شود)، رشد می کند و سازنجام، از بین می رود (می میرد). ساختار سازمان، شیوه رهبری و نظام اداری سازمانها از یک الگوی

^{9.} Max Black

Lotfizadeh

^{11.} Fuzzy Set

^{12.} Lokasiewicz

نسبتاً قابل پیش بینی پیروی می کنند که در این چرخه زندگی وجود دارد. این مراحل به صورت طبیعی دارای ترتیب خاصی هستند و مسیر طبیعی مشخصی را طی می کنند (Daft, 2007). انتخاب یک مدل چرخه عمر برای شناسایی ویژگیهای متفاوت در موقعیتهای پیچیده یک فرایند حیاتی است Garengo) و دلا علی دوره است و هماهنگ اطلاعات، دوره کمک می کند(Brent and Visser, 2005). از طرفی، می تواند به سازمان در به کارگیری نظامهای کنترلی کمک کند. تحقیقات نشان می دهد که چرخه عمر سازمان تأثیر مهمی بر سیستم کنترلی به کار گرفته شده توسط سازمان دارد، این تأثیر به ویژه برای رشد شرکت مهم است (Silvola, 2008).

با توجه به مفهوم کلی مذکور، می توان گفت که تئوری چرخه عمر در نظام مدیریت کاربرد دارد و از طریق تعیین جایگاه هر یک از عوامل یادشده در طول منحنی می توان تصویری واضح و دقیق درخصوص اقدامات و تمهیداتی که باید در زمینه استقرار، اجرا و نگهداری این سیستم در آینده صورت گیرد، به دست آورد. در جدول ۱ نظریههای مطرح شده در زمینه چرخه عمر به اختصار ارائه شده است (Dalvi, 1995).

جدول ۱- خلاصهای از نظریههای مطرح شده در زمینه چرخه عمر

مواحل	تعداد مراحل	حوزه	سال	ردیف
مبارزه برای مشروعیت، رشد سریع و تثبیت رشد سریع تثبیت	٣	ادارات دولتی	19.54	١
تولد، رشد و بلوغ رشد بلوغ	٣	بخش خصوصی	\ 9.5 Y	۲
ساختار غیررسمی، بروکراسی و مجتمعهای بزرگ رسمی بوروکراسی رسمی مجتمعهای تولید متفاوت	٣	سازمان به طورعام	1971	٣
خلاقیت، جهت دهی، تفویض اختیار، هماهنگی و همکاری جهت دهی تفویض اختیار هماهنگی همکاری	۵	شرکتهای تولیدی	77991, APP1, APP1	۴
قبل از بوروکراسی، بوروکراسی و بعد از بوروکراسی بوروکراسی بعد از بوروکراسی	٣	توانایی ذهنی افراد سازمانها	1974	۵

ادامه جدول ۱

		7	, 05.	ادامه جد
مواحل	تعداد مراحل	حوزه	سال	رديف
ایجاد و سازگاری، رشد در جهت توسعه، رشد در جهت افزایش کارایی				
و رشد در جهت نهادینهسازی				
ر رسد درجهت توسعه فعالیتها رشد درجهت توسعه فعالیتها	۴	مشكلات كاركردى سازمانها	۱۹۷۵	۶
ر در جهت افزایش کارایی رشد در جهت افزایش کارایی		() () (
رشد در جهت نهادینه کردن ساختار				
سیستم اولیه، سازمان پایدار و توسعه ساختار				
سازمان پایدار	٣	ساختارسازمانها	۱۹۷۸	٧
توسعه ساختار				
تعریف ایدئولوژی، انتخاب رهبر، شکل گیری هویت و نهادینه کردن				
انتخاب رهبر	۴	کنترل اجتماعی درونی،	1979	٩
شکل گیری هویت سازمانی	,	ساختار کار و رابطه محیطی	1777	`
نهادینه کردن				
ساختار پیشهوری، ساختار کارآفرینی، ساختار بروکراتیک، ساختار				
بخشی و ساختار ماتریسی				
ساختار کار آفرینی	۵	ساختارسازمانها	1979	١٠
ساختار بوروكراتيك	w	سحدرسرسبها	1	'
ساختاربخشى				
ساختار ماتریسی				
کارآفرینی، شکلگیری اولیه، رسمیت و کنترل، پیچیدهشدن و افول				
شکل گیری اولیه				
رسميت وكنترل	۵	سازمان به طور عام	79,87	17
پیچیده ش <i>دن</i> ساختار 				
افول				
موجودیت، ادامه بقا، موفقیت، خیزش و بلوغ منابع 				
ادامه بقا 				
موفق <i>یت</i> ·	۵	مؤسسات تجاری کوچک	79,87	12
خيزش ا ما				
بلوغ منابع				
کارآفرینی، همکاری، رسیمت و کنترل و پیچیده شدن همکاری				
همخاری رسمیت وکنترل	۴	سازمان به طور عام	۱۹۸۳	
رسمیت و <i>عنرن</i> پیچیده ش <i>دن</i> ساختار وانطباق				
تولد، رشد بلوغ، تجدید حیات و افول				
رشد				
ر <i>ست</i> بلوغ	۵	سازمان به طور عام	19.84	14
بوی تجدید حیات	_	γ - <i>γ</i> - τ. Ο - · γ -		
 افول				
ری شکلگیری: اتوکراسی یا خودکامگی، توسعه، بلوغ: میدان سیاسی یا				
ا میران در کی در کی در این در این شایسته سالاری و افول: شکل گیری میدان سیاسی				
توسعه	۴	چرخه عمر سازمان و قدرت	ነጓለ۴	۱۵
بلوغ: میدان سیاسی یا شایسته سالاری				
افول: شکل گیری میدان سیاسی				

ادامه جدول ۱

مراحل	تعداد	حوزه	سال	ردیف
	مراحل			
آغاز رشد اولیه، نیمه عمر و بلوغ سازمانی				
نيمه عمر	٣	سازمان به طور عام	۱۹۸۵	18
بلوغ سازمانى				
آغاز، رشد بالا و بلوغ				
رشدبالا	٣	سازمان به طور عام	۱۹۸۵	۱۷
بلوغ				
کارآفرینی، ضربهپذیری و رشد				
خرامریتی، طربهپدیری و رسد ضربهپذیری	٣	سازمان به طورعام	۱۹۸۵	١٨
	,	سارمان به طورعام	ινω	1//
رشد				
تولد، رشد، بلوغ، افول و تجدید حیات				
رشد				
بلوغ	۵	سازمان به طورعام	۱۹۸۵	۱٩
افول				
تجدید حیات				
اَغاز، بقا، رشد، توسعه و بلوغ				
بقا				
	۵	سازمان به طور عام	ነዒለሃ	۲.
رشد	ω	سارمان به طور عام	1 001	, ,
توسعه 				
بلوغ				
طرح اولیه و توسعه، تجاری سازی و ثبات رشد				
تجاریسازی	٣	سازمان تجارى	۱۹۸۸	۲۱
ثبات رشد				
ایجاد، تجاری سازی، رشد و بلوغ				
تجار <i>ی</i> سازی				
رشد	۴	سازمان تجارى	1998	77
ر بلوغ				
بوی کارآفرینی، اشتراک مساعی، رسمی شدن سازمان و پیچیدگی				
اشتراک مساعی	۴	سازمان به طورعام	۱۹۹۸	۲۳
رسمی شدن سازمان				
پیچیدگی				
کاراَفرینی، تثبیت، توسعه و نهادینه کردن				
تثبيت				- Luk
توسعه	۴	شرکتها و سازمانهای خدماتی	ነ۹۹۸	74
۔ نهادینه کرد <i>ن</i>				
نامزدی، نوزادی، حرکت، جوانی، بلوغ، ثبات، اشرافیت، اشباع،				
بوروکرا <i>سی</i> و مرگ ا.				
نوزا <i>دی</i> -		l		l
حرکت	١٠	سازمان به طورعام	१९९९	۲۵
جوانی				
بلوغ				
ثبات				

ادامه جدول ۱

مراحل	تعداد مراحل	حوزه	سال	ردیف
شروع، رشد، بلوغ و افول	۴	شکلگیری تیمها در سازمان	7	75
وجود، بقا، موفقیت، احیا و افول بقا موفقیت احیا افول	۵	سازمان به طور عام	۲۰۰۳	77
تولد، رشد، بلوغ، افول، بازسازی و مرگ رشد یلوغ افول بازسازی مرگ	۵	سازمان به طور عام	۲۰۰۶	۲۸

(Miller and Friesen, 1984; Quinn and Cameron, 1983; Silova, 2008)

مدلهای چرخه عمر رویکردهای متنوعی دارند. این مدلها دارای مراحل گوناگونی هستند که در تعداد و ویژگیهای هر مرحله با هر مناوت دارند. اختلاف بین هر مرحله با مراحل دیگر در ویژگیهای ساختاری، استراتژیها و تصمیمات مالی و سرمایه گذاری است (Owen and Yawson, 2010).

پیشینه پژوهش: در تحقیقی که صدیقی و همکاران در سال ۱۳۸۱ در دانشگاه علوم پزشکی و خدمات بهداشتی— درمانی تهران انجام دادند، مدل ارزیابی عملکرد دانشگاه تدوین شد. در این مطالعه مدل تعالی عملکرد بالدریج به عنوان الگویی برای ارزیابی عملکرد دانشگاه به شیوه خودارزیابی انتخاب شد (Sedighi et al., 2005). دانشیان با استفاده از مدلهای معتبر ریاضی عملکرد π واحد دانشگاهی را ارزیابی و از نظر عملکرد رتبهبندی کرد. همچنین، وی با استفاده از مدلهای محاسبه شاخص بهرهوری مالمکوئیست (شعاعی و غیرشعاعی) پیشرفت و پسرفت هر دانشگاه را تعیین کرد (Daneshian,) مالمکوئیست (شعاعی و غیرشعاعی) پیشرفت و پسرفت هر دانشگاه را تعیین کرد (Sedighi et al., 2005). در تحقیقی دیگر اولیاء و مدرسی در خصوص اندازه گیری عملکرد در دانشگاهها و کاربرد مدل تعالی عملکرد Modaresi, 2005). در پژوهشی تعالی عملکرد PFQM π در این زمینه بررسی کردند (2005) مناسب برای توصیف کیفیت یا برتری یک دانشکده معرفی و سپس، در چارچوب روشهای تصمیم گیری چندشاخصه π مدلسازی شدهاند. در این دانشکده معرفی و سپس، در چارچوب روشهای تصمیم گیری چندشاخصه از به کار گرفته شده است مقاله سه روش تاپسیس π فرایند تحلیل سلسله مراتبی π و تخصیص خطی π به کار گرفته شده است

^{13.} European Foundation for Quality Management Excellence Model

^{14.} Multi- Attribute Decision Making

^{15.} TOPSIS

^{16.} AHP

^{17.} LA

(Saniei Monfared, 2004). مهرگان و دهقان نیری نیز در سال ۱۳۸۸ رویکردی با ترکیب کارت امتیازی متوازن و روش تاپسیس برای ارزیابی دانشکدههای مدیریت برتر دانشگاههای استان تهران ارائه کردند (Mehregan and Dehghan Nayeri, 2009).

در مقالهای دیگر ماشین چی در باره کیفیت در مؤسسات آموزش عالی از دیدگاه کنترل کیفیت بحث و تعریفی از این نوع کیفیت ارائه کرد. در این مطالعه مسئله مدیریت بهسازی کیفیت در مؤسسات آموزش عالی و امکان به کارگیری اصول مدیریتی در آن بررسی شده است (Mashinchi, 2002).

روش پژوهش

با مطالعه ادبیات موضوع مشاهده می شود که بیشتر مدلهای چرخه عمر چهار یا پنج مرحله دارند و متناسب با نوع سازمان رویکردهای مختلفی وجود دارد. اما مدلی متناسب با یک سازمان یا مؤسسه علمی – دانشگاهی یافت نشد. از این رو، در این مطالعه برای بررسی چرخه عمر یک مؤسسه آموزشی - دانشگاهی، مدلی بر اساس چهار منظر آموزشی، پژوهشی، فرهنگی – تسهیلات و امکانات و وجهه بین المللی ارائه شده است. با بررسی مدلهای متفاوت چرخه عمر ; Auzair and Langfield, 2005 بین المللی ارائه شده است. با بررسی مدلهای متفاوت چرخه عمر ; Merchant, 1997; Miller and Friesen, 1984; Moores و انطباق آنها با مراحل زندگی یک مؤسسه آموزشی – دانشگاهی، مدل زیر پیشنهاد شده است:



نمودار ۱- چرخه عمر پیشنهادی (Miller and Friesen, 1984)

ویژگیهای هر یک از مراحل چرخه عمر یک مؤسسه اَموزشی– دانشگاهی بر اساس مدل چرخه عمر میلر و فریسن بهصورت زیر تعریف شدهاست (Miller and Friesen, 1984):

مرحله معرفی: مرحلهای است که در آن سازمان جدیدی در تلاش برای اثبات وجود خود است. سازمان کوچک و ناشناخته و ساختارها و فرایندها ساده، غیررسمی و انعطافپذیر است. در یک مؤسسه آموزشی – دانشگاهی در این مرحله هزینهها بهشدت بالاست و تعداد اعضای هیئت علمی، کارکنان و دانشجویان کم است و مؤسسه فقط قادر به ارائه خدمات آموزشی است و ارائه خدمات پژوهشی و

فعالیتهای فرهنگی از سوی مؤسسه خارج از حد انتظار است. در این مرحله مؤسسه در جامعه بینالمللی ناشناخته است و امکانات و تسهیلات چندان زیادی در اختیار ندارد.

مرحله رشد: پس از پشت سرنهادن موفقیت آمیز مرحله آغازین، سازمان به دنبال سرمایه گذاری در فرصتهای جدید است و تعداد کارکنان افزایش می یابد و ساختارها و فرایندها رسمی و تصمیم گیری پیچیده تر می شوند. در این مرحله سازمان شکل گرفته، نظام آموزشی خود را تثبیت کرده و در بین نهادهای آموزشی جای گرفته است. تعداد دانشجویان و اعضای هیئت علمی با شیب مثبت در حال افزایش است. انتظار فعالیتهای پژوهشی و فرهنگی از مؤسسه آموزشی – دانشگاهی وجود دارد. در این مرحله مؤسسه به دنبال جذب منابع و امکانات است و دانشگاه به دنبال برقراری ارتباط با سایر دانشگاهها و جامعه بین الملل است.

مرحله بلوغ: در این مرحله سرعت رشد کندتر و سازمان بزرگتر می شود و به توسعه تمایل دارد. مؤسسه آموزشی کاملاً شناخته شده است و بهراحتی در محیط آموزشی فعالیت می کند و کیفیت آموزش و پژوهش افزایش یافته، ارتباطات مؤسسه در سطح کلان و ارتباط با صنعت قوی تر شده و در جذب امکانات سخت افزاری و نرم افزاری تواناتر شده است. امکانات مؤسسه بالاست و همچنین، فعالیتهای فرهنگی و پرورشی مؤسسه نیز بسیار زیاد و از طرفی، در جامعه بین الملل نیز شناخته شده است.

مرحله افول: در این مرحله نرخ رشد بسیار کند و به صورت ثابت خواهد بود. رکود در فعالیتها را می توان مشاهده کرد تمایل افراد برای جذب در سیستم کاهش می یابد و افراد جذب شده، افراد توانمند نخواهند بود. این مرحله ممکن است در گذر از یک مرحله به مرحله دیگر هم رخ دهد.

جامعه مورد مطالعه این تحقیق دانشگاه تربیت مدرس بوده است که برای استخراج چرخه عمر آن چهار منظر آموزشی، پژوهشی، وجهه بین المللی و فرهنگی – تسهیلات و امکانات در نظر گرفته شد. در هر یک از منظرها شاخصهایی شناسایی شد که برای انتخاب مهم ترین آنها در هر منظر از آزمون فرض فازی استفاده شد. آزمون فرض فازی تعمیم آزمون فرض کلاسیک است که ارزشی قطعی $\{100\}$ دارد. آزمون فرض فازی برای تعیین درجه درستی (نادرستی) یک فرضیه استفاده می شود. فرضیه ممکن است شامل دادههای قطعی یا فازی باشد. یک آزمون فرضیه ارزشی در بازه [100] تولید می کند که بیانگر درجه درستی فرضیه تهی و فرضیههای جایگزین را برای دادههای نمونه) است. آزمون فرض فازی فرضیه [100] به اندازه [100] و فرضیههای جایگزین را به اندازه [100] تأیید می کند (Azar and Faraji, 2010).

بهطور کلی، در آزمون فرض فازی هدف قبول یا رد یک فرضیه بهصورت کامل نیست، بلکه میزان (درجه) درستی هر یک از فرضیهها بیان میشود. بنابراین، فرضیههای آزمون بر اساس طیف ۷ تایی و برای هر معیار پیشنهادی تدوین شد. بر این اساس، معیارهایی انتخاب شدند که درجه تأیید آنها از ۶۶/۷ درصد بیشتر است (Azar and Faraji, 2010). در جدول ۲ معیارهای انتخاب شده و درجه تأیید آنها نشان داده شده است.

جدول ۲- معیارهای انتخاب شده مدل پیشنهادی

	<u> </u>				
بعد	شاخص	درجه تأييد	بعد	شاخص	درجه تأييد
	واحدهای ارائهشده به دانشجو	./٨٧		ميزان بودجه اختصاصي	٠/٨۶
	نسبت دانشجو به استاد	٠/٨۴	وجهه	تعداد دانشجویان خارجی	٠/٨٢
	دانشجويان پذيرفتهشده	٠/٨۵	بينالمللي	تعداد كنفرانسهاى بينالمللى	٠/٧٩
	درجه علمی به استاداند	٠/٩١		فرصت مطالعاتي	٠/٧٩
أموزشي	میانگین معدل دانشجویان	٠/٨٠		میزان بودجه پژوهشی	٠/٨١
	تعداد دانش آموختگان	٠/٨۴		سرانه کتاب و مجله دانشجو	٠/٨٣
	تعداد رشتههای تحصیلی	٠/۶١		نسبت دانشجو به کامپیوتر	٠/٨٣
	هزینههای آموزشی	./87		مقالات چاپشدہ	٠/٩٠
	تعداد كارشناسان بخش أموزش	·/۵Y		اختراعات	٠/٩٠
	سرانه فضای أموزشی	۰/۲۹	پژوهشی	طرحهای کاربردی	٠/٨۶
	سرانه فضای رفاهی	٠/٨٢		کتب چاپشدہ	٠/٨۴
	مبلغ بیمه پرداختی به تعداد دانشجویان	•/٨١		مبالغ كل طرحها	۰/۵۴
فرهنگ <i>ی</i> –	نسبت مبلغ وام به متقاضيان وام	٠/٨١	ļ	فضای آزمایشگاه	٠/۵٢
تسهیلات و امکانات	ظرفیت خوابگاههای دانشجویی	۰/۸۹		پهنای باند اینترنت	./۶.
] ´	درآمدهای وصولی از محل خدمات فرهنگی و رفاهی	۰/٩٣			
	تعداد اردوهای تفریحی	·/۵Y			

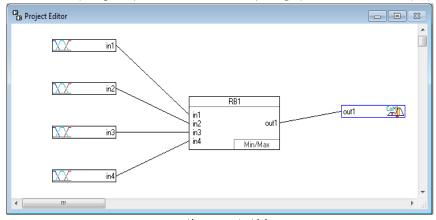
با توجه به نتایج جدول ۲، در منظر پژوهشی درجه تأیید شاخص پهنای باند اینترنت بالاتر از ۶۶/۷ است، اما بهدلیل در دسترس نبودن اطلاعات از آن صرفنظر شد و در ارتباط با هر منظر متغیرهای ورودی و خروجی نهایی به صورت زیر تعریف شدند. جدول ۳ نشان دهنده این متغیرهاست.

جدول ۳- متغیرهای ورودی و خروجی منظرهای اَموزشی، پژوهشی، وجهه بینالمللی و فرهنگی-تسهیلات و امکانات

متغير خروجي	متغير ورودى	منظر
میانگین معدل دانشجویان تعداد دانش آموختگان	واحدهای ارائهشده به دانشجو نسبت دانشجو به استاد دانشجویان پذیرفتهشده درجه علمی به استادان	اًموزشی
مقالات چاپشده اختراعات طرحهای کاربردی کتب چاپشده	میزان بودجه پژوهشی سرانه کتاب و مجله دانشجو نسبت دانشجو به کامپیوتر	پژوهشی
تعداد دانشجویان خارجی تعداد کنفرانسهای بینالمللی فرصت مطالعاتی	میزان بودجه اختصاصی	وجهه بینالمللی
درآمدهای وصولی از محل خدمات فرهنگی و رفاهی	سرانه فضای آموزشی سرانه فضای رفاهی مبلغ بیمه پرداختی به تعداد دانشجویان نسبت مبلغ وام به متقاضیان وام ظرفیت خوابگاههای دانشجویی	فرهنگی– تسهیلات و امکانات

سپس، شاخصهای ریاضی و فازی تعریف شدند. برای شناسایی کارایی دانشگاه تربیت مدرس از مدل تصمیم گیری در محیط فازی استفاده شد. تصمیم گیری در محیط فازی شامل سه مرحله است: مرحله اول فازی سازی متغیرهای واقعی (قطعی) است. مرحله دوم استنتاج فازی صورت می گیرد. در این مرحله با استفاده از مجموعهای از قواعد اگر – آنگاه رفتار سیستم تعریف می شود. نتیجه این استنتاج یک ارزش زبانی برای متغیر زبانی مربوط خواهد بود. مرحله سوم (قطعیسازی) ارزشهای زبانی به اعداد قطعی تعدیل می شوند تا تصمیم گیری صورت پذیرد (2010 (Bazar and Faraji). در این پژوهش ابتدا کارایی در چهار بعد ذکر شده با استفاده از شاخصهای ریاضی (دادههای قطعی) محاسبه شد. سپس، این کارایی در چهار بعد ذکر شده با استفاده از شاخصهای ریاضی (دادههای قطعی) محاسبه شد. سپس، این فازی سازی دادههای قطعی با استفاده از مفهوم تابع عضویت (شکل ۲) صورت گرفت. سپس، ۲۵۵ قاعده فازی سازی دادههای زبانی قطعی شد. برای قطعیسازی از روش مرکز بازه ماکزیمم آلستفاده شد استفاده شد (Azar and

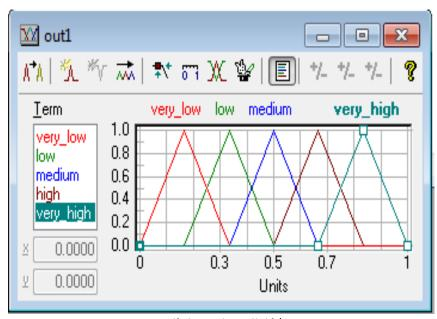
برای استخراج نسبتهای ریاضی ابتدا نسبت خروجی به ورودی $\frac{\sigma^{ix}(2,2,2)}{\sigma^{ix}(2,2,2)}$ برای هر یک از منظرهای چهارگانه طی سالهای ۱۳۸۷–۱۳۷۰ تعریف شد و به دنبال آن نسبتها با استفاده از تعریف Z استاندارد نرمالایز شدند. از آنجاکه متغیرها همگن نیستند، لازم است که تمام متغیرها همگن شوند. بدین منظور از نرم استاندارد استفاده شد. در نهایت، میانگین آنها به عنوان شاخص ریاضی تعریف شد. برای محاسبه شاخص فازی باید یک سیستم مبتنی بر قواعد فازی تعریف شود. ساختار این سیستم که با استفاده از نرمافزار Z Azar and Faraji, 2010 طراحی شده (Azar and Faraji, 2010) مطابق شکل ۱ است.



شکل ۱- سیستم فازی

^{18 .} Center of Maximum

بر اساس شکل ۱ کدهای in3 in2 in1 و in3 ورودیهای سیستم فازی را نشان می دهند. این ورودیها به ترتیب عبارت اند از: شاخص آموزشی، پژوهشی، وجهه بین المللی و فرهنگی – تسهیلات و امکانات که مقدار آنها از نسبت ریاضی به دست آمده است. کد out1 نیز خروجی سیستم است که نشان دهنده کارایی دانشگاه است. پس از تعیین ورودیها و خروجیها پیوستار متغیرهای زبانی و روابط متغیرهای ورودی و خروجی در قالب قواعد فازی تعریف شدند.



شکل ۲- نمودار پیوستار فازی

مطابق شکل ۲ هر پیوستار شامل ۵ عدد فازی است. این اعداد عبارتاند از: خیلی کم، کم، متوسط، زیاد و خیلی زیاد. نوع اعداد مرتبط با این طیف بر اساس چرخه عمر یک سازمان تعریف شده است (نمودار ۱) طبق نمودار پیوستار فازی عدد مرتبط با اعداد خیلی کم و قسمتی از کم منطبق با مرحله معرفی، اعداد کم و قسمتی از متوسط مرتبط با مرحله رشد و قسمتی از متوسط و عدد فازی زیاد منطبق با مرحله بلوغ است. پیوستار مذکور بر اساس قواعد فازی تعریف شده است. با توجه به اعداد فازی تعریف شد که برخی از آنها طیف ۵ تایی و نیز چهار منظر مورد بررسی، مجموعاً ۶۲۵ قاعده فازی تعریف شد که برخی از آنها بهصورت جدول ۴ آمده است.

جدول ۴- قواعد فازی

IF				THEN
in1	in2	in3	in4	DoS out1
very_low	very_low	very_low	very_low	[]1.00[] very_low
very_low	very_low	very_low	low	0.95 very_low
very_low	very_low	very_low	medium	0.90 very_low
very_low	very_low	very_low	high	0.85[] very_low
very_low	very_low	very_low	very_high	0.80 very_low
very_low	very_low	low	very_low	[]0.95[] very_low
very_low	very_low	low	low	[]0.50[] low
very_low	very_low	low	medium	[]0.75[] low
very_low	very_low	low	high	[]0.80[] low
very_low	very_low	low	very_high	[]0.85[] low
very_low	very_low	medium	very_low	0.90 very_low
very_low	very_low	medium	low	[]0.75[] low
very_low	very_low	medium	medium	[]0.50[] low

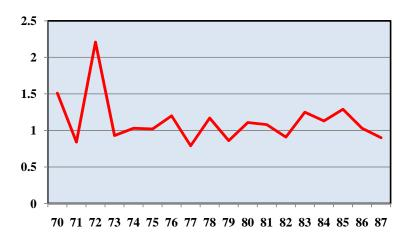
عدد فازی بهدست آمده از سیستم فازی که همان کارایی است، با پیوستار فازی تعریفشده در بالا تطبیق داده می شود. برای مثال، اگر عدد فازی به دست آمده در پیوستار فازی مرحله کم قرار گیرد، این گونه تفسیر می شود که در مرحله طفولیت قرار داریم یا بر اساس قاعده ۵ اگر شاخصهای آموزشی، پژوهشی و فرهنگی خیلی کم و شاخص وجهه بین المللی خیلی زیاد باشد، آن گاه وضعیت چرخه عمر دانشگاه با درجه عضویت ۸/، خیلی کم است.

يافتهها

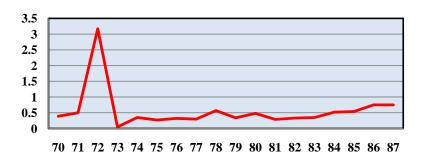
برای بررسی عملکرد دانشگاه تربیت مدرس بر مبنای شاخص ریاضی، نمودار کارایی دانشگاه در هر منظر مطابق نمودارهای Υ تا Υ ترسیم شد. این نمودارها فقط کارایی دانشگاه را در زمینه ابعاد ذکرشده طی سالهای Υ -۱۳۷۰ نشان می دهند. همان طور که در نمودار Υ مشاهده می شود، کارایی منظر آموزشی در نوسان است و این به دلیل تمرکز دانشگاه بر افزایش پذیرش دانشجو بدون در نظر گرفتن ظرفیتهای دانشگاه و جذب نکردن هیئت علمی متناسب با آن است. بر اساس نمودار Υ کارایی پژوهشی در حال افزایش است، افزایش بودجه پژوهشی و فراهم ساختن امکانات اولیه از قبیل آزمایشگاه، کتاب و مجلات تخصصی، کامپیوتر و ایجاد امکان دسترسی به سایتهای علمی از دلایل آن است. بر اساس نمودار Υ ، شاخص وجهه بین المللی، مشاهده می شود که کارایی این منظر در حال افزایش است و جذب دانشجویان خارجی بر گزاری کنفرانسهای بین المللی، ارائه مقالات در کنفرانسها و مجلات خارجی و افزایش بودجه خارجی، برگزاری کنفرانسهای بین المللی، ارائه مقالات در کنفرانسها و مجلات خارجی و افزایش بودجه

10

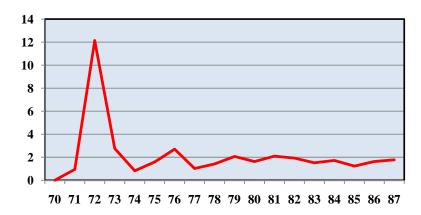
در این بخش از دلایل آن است. در سال ۱۳۷۲ علی رغم کاهش چشمگیر بودجههای پژوهشی و بعد بین المللی دانشگاه، خروجیهای آن افزایش یافته و این موجب شده است که کارایی ابعاد پژوهشی و بین المللی به شکل چشم گیری افزایش یابد. نمودار ۵ نشان می دهد که کارایی منظر فرهنگی – تسهیلات هم با شیبی فزاینده در حال افزایش است.



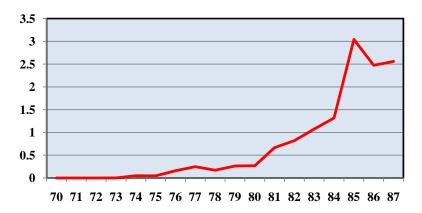
نمودار ۲- کارایی براساس شاخص آموزشی



نمودار۳– کارایی بر اساس شاخص پژوهشی

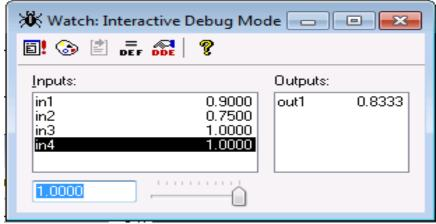


نمودار ۴ - کارایی براساس شاخص وجهه بین المللی

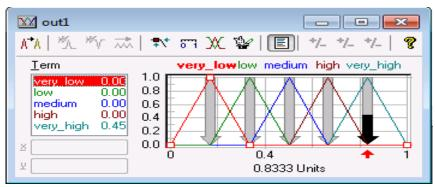


نمودار ۵- کارایی بر اساس شاخص فرهنگی-تسهیلات

برای تشریح بیشتر، نمودار شاخص فازی برای تکتک سالها ترسیم شده است. برای رسم نمودار از نرمافزار فازی تک استفاده شد. با توجه به توضیحات بیان شده، شاخص کارایی فازی برای هر سال بهدست آورده شد. همان طور که گفته شد، شاخص کارایی فازی نشان دهنده وضعیت چرخه عمر دانشگاه تربیت مدرس است. در نمودارهای ۶ و ۷ شاخص کارایی دانشگاه تربیت مدرس برای سال ۱۳۸۷ ارائه شده است.



نمودار ۶- کارایی دانشگاه تربیت مدرس در سال ۱۳۸۷



نمودار ۷- پیوستار فازی کارایی دانشگاه تربیت مدرس در سال ۱۳۸۷

مقدار این شاخص طی سالهای ۱۳۷۰ تا ۱۳۸۷ به صورت جدول ۵ است.

جدول ۵- کارایی فازی دانشگاه تربیت مدرس طی سالهای ۱۳۸۷-۱۳۷۰

١٣٧٨	١٣٧٧	۱۳۷۶	۱۳۷۵	١٣٧۴	١٣٧٣	١٣٧٢	١٣٧١	1774	سال
./84.7	-/۵19	-/۵۱۳	٠/۵	·/۵۲۱۴	٠/۵	٠/٨٣٣	•/٢٢٣۴	٠/١٧٧٩.	كارايى
,, , ,	., ., .	1,211	'-	, 111	,	,,,,,	,,,,,	, , , , , ,	فازی
ነፖለሃ	1778	۱۳۸۵	ነፖለኖ	١٣٨٣	١٣٨٢	177.1	184.	1879	سال
٠/٨٣٣٣	٠/٨٣٣	٠/٨٠۶٠	٠/٨٣٣	٠/٨٢٣	۰/۸۱۸۴	٠/٨١۴٢	./۶۳٩	٠/۵١	كارايي
-//////	-////	-14.7.	-////	*////	-//////	*//////	7// 1	-/ω1	فازی

همان طور که شاخص کارایی فازی نشان می دهد و براساس تعاریف صورت گرفته، دانشگاه تربیت مدرس در بین سالهای ۱۳۷۰ تا ۱۳۷۱ در مرحله رشد و از سال ۱۳۷۲ تا ۱۳۸۰ در مرحله بلوغ قرار دارد.

بحث و نتیجه گیری

در این مقاله رویکردی برای شناسایی چرخه عمر دانشگاه تربیت مدرس ارائه شد که میتواند در سایر دانشگاهها و مؤسسات آموزشعالی به کار گرفته شود. همچنین، با شناسایی شاخصهای جدید در سایر صنایع کاربرد داشته باشد.

بر اساس آنچه در بخش مبانی نظری تحقیق اشاره شد، رویکردهای گوناگونی برای ارزیابی عملکرد مؤسسات ارائه شده است که از جمله میتوان به کارت ارزیابی متوازن، مدل تعالی عملکرد اروپایی، مدل ارزیابی عملکرد مالی و مدلهای ارزیابی عملکرد مبتنی بر سنجش بهروری اشاره کرد. برای ارزیابی عملکرد دانشگاههای کشور با هدف پیدایش ضعف و کاستیهای موجود و کمک به بهبود و استقرار یک نظام آموزشی کارآمد، از برخی از مدلهای مذکور استفاده شده است. علاوه بر رویکردهای یاد شده استفاده از مفهوم چرخه عمر میتواند به شناسایی جایگاه سازمان در طول چرخه زندگی و ارائه تصویری واضح و دقیق تر در خصوص اقدامات و تمهیدات در آینده کمک کند که کمتر در مطالعات گذشته به چشم میخورد. مدلهای چرخه عمر رویکردهای متفاوتی دارند که به برخی از آنها اشاره شد. در این تحقیق سعی شد مدل چرخه عمر متناسب با یک مؤسسه آموزشی – دانشگاهی ارائه شود.

مدل چرخه عمر دانشگاه بر اساس مدل چرخه عمر میلر و فریسن اقتباس شده است که به ویژگیهای آن اشاره شد. در مرحله معرفی دانشگاه در حال اثبات وجود خود است. ویژگیهای این مرحله را میتوان در تحقیقات قبلی، که برای سایر سازمانها صورت گرفته است، در مراحلی چون تولد، ساختار غیر رسمی، خلاقیت، تخیل، سرمایهگذاری، قبل از بروکراسی، ایجاد و سازگاری نظام اولیه، تعریف ایدئولوژی، ساختار پیشهوری، کارافرینی، ثبات اصل، کارافرینی، موجودیت، سرمایهگذاری مشترک، طرح اولیه و توسعه، نامزدی، شروع و ... دید.

در مرحله بعد سازمان شروع به رشد می کند که این مرحله در تحقیقات قبلی با عناوینی چون رشد سریع، جهتدهی، رشد در جهت توسعه، انتخاب رهبر، ادامه بقا، همکاری، شکل گیری اولیه، توسعه، اشتراک مساعی، حرکت جوانی و تفویض اختیار به کار رفته است. پس از مرحله رشد مرحله بلوغ فرا میرسد که دانشگاه در این مرحله در بعد فعالیتهای آموزشی، پروهشی و فرهنگی سازمان در بالاترین سطح قرار دارد و همچنین، سازمان در عرصه بینالملل نیز شناخته شده است. این مرحله در تحقیقات قبل با عناوینی چون تثبیت، هماهنگی، نهادینهسازی، رسمیت و کنترل، پیچیده شدن، بلوغ میدان سیاسی و ثبات نام برده شده است.

حجم فعالیتهای دانشگاه در زمینههای آموزشی، پژوهشی، فرهنگی و بینالمللی در چهار مرحله حیات سازمان مطابق جدول ۶ است.

حضور در سطح بعد فرهنگی پژوهشی أموزشي بين الملل مرحله معرفى در حال افزایش زياد در حال افزایش در حال افزایش زياد بلوغ در حال کاهش در حال کاهش در حال کاهش در حال کاهش

جدول ۶- ویژگیهای دانشگاه در مراحل مختلف چرخه حیات

از آنجا که هزینههای دانشگاه در مرحله معرفی زیاد و منابع جذبی دانشگاه پایین است، پس دانشگاه فقط به دنبال ارائه مهمترین رسالت خود؛ یعنی آموزشعالی است. انجام دادن فعالیتهای پژوهشی، فرهنگی و حضور در عرصه بینالملل نیازمند سرمایه و جذب منابع مالی و انسانی است که در این مرحله از چرخه حیات دانشگاه این منابع را در اختیار ندارد. در مرحله رشد دانشگاه با کسب تجربه و شناسایی و رفع نقاط ضعف نظام آموزشی به دنبال تثبیت آن است. همچنین، با جذب منابع و امکانات لازم فعالیتهای پژوهشی و فرهنگی خود را به شکل جدی تری دنبال می کند. در مرحله بلوغ با جذب منابع گوناگون و همچنین، تجربه لازم حجم فعالیتهای دانشگاه در چهار بعد زیاد است. فعالیتها در این مرحله با کالاترین کیفیت انجام می شود. در مرحله افول حجم و کیفیت فعالیتها در چهار بعد کاهش می یابد. برای گذر از این مرحله ایجاد نوآوریها ضروری است. برای شناسایی جایگاه مؤسسه آموزشی – دانشگاهی در این چرخه از تئوری فازی استفاده شد. مهمترین کاربرد این تحقیق کمک به شناسایی جایگاه سازمان است. این چرخه دیات و کمک به ارائه استراتژیهای کاربردی برای حفظ یا بهبود جایگاه آن سازمان است.

ييشنهادها

همانطور که اشاره شد، دانشگاه تربیت مدرس در حال حاضر در مرحله بلوغ قرار دارد. در مرحله بلوغ یک مؤسسه باید وضعیت موجود را حفظ و در جهت رشد و پیشرفت تلاش کند (Auzair and یک مؤسسه باید وضعیت موجود را حفظ و در جهت رشد و پیشرفت تلاش کند (هر چهار حوزه Langfield, 2005; Miller and Friesen, 1984) بدین منظور توصیههای زیر در هر چهار حوزه می توانند مفید باشند:

- برای ارتقای نظام آموزشی از نظر کمّی و کیفی اقدامات زیر میتواند ثمربخش باشد:
 - ارائه تسهیلات و امکانات و خدمات اموزشی به دانشجویان و استادان؛
 - تقویت انجمنهای علمی دانشکدهها؛

- تشکیل کارگروه متشکل از دانشجویان و استادان برای انجام یافتن مطالعات علمی و کاربردی؛
 - مشارکت دادن بیشتر دانشجویان و استادان در فعالیتهای اموزشی و پژوهشی.
 - بهبود نظام یژوهشی می تواند از طریق فعالیتهای زیر حاصل شود:
 - تقویت ارتباط با مراکز علمی و صنعتی کشور؛
 - غنی سازی و به روزرسانی کتابخانه و پایگاههای علمی در دسترس دانشگاه؛
 - افزایش بودجه پژوهشی برای دانشجویان و استادان؛
 - افزایش امکانات آزمایشگاهی، اینترنتی و فناوری و اطلاعات؛
 - برگزاری سمینارها و کارگاههای مختلف در دانشگاه.
- برای اینکه دانشگاه از نظر وجهه بینالمللی تقویت و در سطح بینالمللی شناخته شود، موارد زیر پیشنهاد می شود:
- ساختن زمینه برای استفاده از فرصتهای مطالعاتی در خارج از کشور برای استادان و دانشجویان؛
 - انعقاد قرارداد همکاری با دانشگاهها و مراکز پژوهشی فعال در خارج از کشور؛
- برگزاری همایشها و کنفرانسهای بینالمللی و اعزام استادان و دانشجویان دانشگاه به همایشهای خارج از کشور.

دانشگاه می تواند از طریق توجه بیشتر به فعالیتهای فرهنگی و فراهم آوردن امکانات و تسهیلات مناسب به عنوان یک پشتیبان برای سایر حوزهها عمل کند.

References

- 1. Anvari Rostami, Ali Asghar (1999); Financial Management and Investment (Portfolio Analysis); Tehran: Tarahan Nashr (in Persian).
- 2. Anvari Rostami, Ali Asghar (2001); "Designing A Performance Evaluating System for Administrative Organizations"; *Productivity Researches Center* (in Persian).
- Auzair, S. and Langfield-Smith, K., (2005); "The Effect of Service Process Type, Business Strategy and Life Cycle Stage on Bureaucratic MCS in Service Organizations"; *Manage. Acc. Res.* Vol. 16, pp. 399-421.

- 4. Azar, Adel and Faraji, Hojjat (2010); *Fuzzy Management Science*; Tehran: Book Institute of Mehraban Nashr (in Persian).
- 5. Azar, Adel and Motameni, Mansour (2003); "Designing A Dynamic Productivity Model by DEA"; *Modares*, 30 (in Persian).
- Barbosa, Timoteo and Gouvea da Costa, Sergio E. and de Lima, Edson Pinheiro (2009); "The Completeness of Quality Awards as Models for Manufacturing Strategy"; Proceedings of the Industrial Engineering Research Conference.
- 7. Brent, A. C. and Visser, J. K. (2005); "An Environmental Performance Resource Impact Indicator for Life Cycle Management in the Manufacturing industry"; *Journal of Cleaner Production*, Vol. 13, pp. 557-565.
- 8. Cardinaels, Eddy and Veen-Dirks, Paula M.G. van (2010); "Financial Versus Non-financial Information: The Impact of Information Organization and Presentation in a Balanced Scorecard"; *Accounting, Organizations and Society*, xxx, pp. xxx-xxx.
- 9. Cardy, Robert L. (2004); *Performance Management*; Prentice-Hall, P. 57.
- 10. Chen X., Cao Y. and Wang F. (2010); "A Life Cycle Analysis of Hunan's Enterprises and their Determinants"; *China Economic Review*, Vol. 21, pp. 470-481.
- 11. Daft, Richard L. (2007); *Principles of Organization Theory and Design;* Arabi, Mohammad, 4th Edition, Tehran: Cultural Researches Office (in Persian).
- 12. Dalvi, Mohammadreza (1995); Impacts of Organizational Life Cycle on the Organizational Structure; Msc Thesis, Allameh Tabatabie University (in Persian).
- 13. Daneshian, Behrouz (2005); "Comparison of Universities Performance by DEA and Productivity Criteria"; *Mathematical Journal*, Vol. 16, pp. 11-28 (in Persian).

- 14. Davies, J. (2008); "Integration: is it the Key to Effective Implementation of the EFQM Excellence Model?"; *International Journal of Quality & Reliability Management*, Vol. 25, No. 4, pp. 383-399.
- 15. Garengo, Patrizia, Nudurupati, Sai and Bititci, Umit (2007); "Understanding the Relationship between PMS and MIS in SMEs:An Organizational Life Cycle Perspective"; *Computers in Industry*, Vol. 58, pp. 677-686.
- Gupta, A. K. and Chin, D.C.W., (1990); "An Empirical Examination of Information Systems Expenditure: A Stage Hypothesis Using the Information Processing and Organizational Life-cycle Approaches"; *J. Inform. Sci.*, Vol. 16, pp. 105-117.
- 17. Herath, H. S. B., Bremser W. G. and Birnberg J. G. (2010); "Joint Selection of Balanced Scorecard Targets and Weights in a Collaborative Setting"; *Account Public Policy*, Vol. 29, pp. 45-59.
- 18. Huang, H. C. (2009); "Designing a Knowledge-based System for Strategic Planning: A Balanced Scorecard perspective"; *Expert Systems with Applications*, Vol. 36, pp. 209-218.
- 19. Kaplan, R. S. and Norton, D. P. (1992); "The Balanced Scorecard: Measures that Drive Performance"; *Harvard Business Review*, Vol. 70, pp. 71-79.
- 20. Kaplan, R. S. and Norton, D. P. (1996); "Using the Balanced Scorecard as a Strategic Management Systems"; *Harvard Business Review*, Vol. 74, pp. 75-85.
- 21. Khaki, Gholam Reza (1998); *Familiarizing with Productivity*; Tehran: Saye Nama (in Persian).
- 22. Mashinchi, Mashallah (2002); "A Survey about Quality in High Education Institutes"; *Iran Engineering Education*, Vol. 15, No. 4, pp. 29-42 (in Persian).
- 23. Mehregan, Mohammad Reza and Dehghan Nayeri, Mahmoud (2009); "Aggregared Approach BSC-TOPSIS for Evaluating Superior

- Management Faculties in Tehran"; *Industrial Management*, Vol. 1, No. 2, pp. 153-168 (in Persian).
- 24. Merchant, K. A. (1997); *Modern Management Control Systems: Text and Cases*; Prentice Hall, New Jersey.
- 25. Miller, D., Friesen, P.H. (1984); "A Longitudinal Study of the Corporate Life Cycle"; *Manage. Sci.* Vol. 30, No. 10, pp. 1161-1183.
- 26. Mohammadi, Reza (2004); A Guidance for Internal Evaluating in Iran Educational System: International and National Experiences; Tehran: Measurement Organization (in Persian).
- 27. Moores, K. and Yuen, S. (2001); "Management Accounting Systems and Organizational Configuration: A Life Cycle Perspective; *Acc. Organ. Soc*, Vol. 26, pp. 351-389.
- 28. Oliya, Mohammad Saleh and Modaresi, Naser (2005); "A Review of Organizational Performance Measurement in Universities"; 2th National Conference of Performance Management (in Persian).
- 29. Owen, S. and Yawson, A. (2010); "Corporate Life Cycle and M&A Activity"; *Journal of Banking and Finance*, Vol. 34, pp. 427-440.
- 30. Quinn, R. E. and Cameron, K. (1983); "Organizational Life Cycles and Shifting Criterion of the Effectiveness: Some Preliminary Evidence", *Management Science*, Vol. 24, No. 1.
- 31. Sadtchenko, K. (2005); "The Pyramidal Life Cycle of Economic Structures"; *Physica A*, Vol. 350, pp. 475-486.
- 32. Saniei Monfared, Mohammad Ali (2004); "Quality Measurement for Faculties A University by MADM Techniques"; 3th National Conference of Industrial Engineering (in Persian).
- 33. Sedighi, Zhila, Farzadi, Faranak and Maftoun, Farzane (2005); "Designing Performance Evaluating Model for Medicine Universities"; *Payesh*, Vol. 4, No. 4, pp. 285-297 (in Persian).
- 34. Silvola, Hanna (2008); "Do Organizational Life-cycle and Venture Capital Investors Affect the Management Control Systems Used by the

- Firm?. Advances in Accounting"; *Incorporating Advances in International Accounting*, Vol. 24, pp. 128-138.
- 35. Tabarsa, Gholam Reza (1999); "A Survey of Requirements Strategic in Selection of State Organizations Performance Evaluating Pattern"; 2th Conference Performance Evaluating of Iranian Administrative Organization (in Persian).
- 36. Yuksel, I. and Dagdeviren, M. (2010); "Using the Fuzzy Analytic Network Process (ANP) for Balanced Scorecard (BSC): A Case Study for a Manufacturing Firm"; *Expert Systems with Applications*, Vol. 37, pp. 1270-1278.
- 37. Zairi, M. (1994); *Measuring Performance for Business Result*; London: Chapman and Hall.

This document was cr The unregistered vers	reated with Win2PDF a ion of Win2PDF is for e	vailable at http://www.daevaluation or non-comm	aneprairie.com. nercial use only.